
# D.A.V. CENTENARY PUBLIC SCHOOL CHANDER NAGAR, GZB.



#### SUMMER HOLIDAY HOMEWORK



Dear Parents,

#### Greetings!

Summer Vacation is the best time to explore and create memories and acquire new skills. To create a well-rounded holiday experience and engage our young ones in some creative work, we have put together some interesting activities which the children will enjoy doing. We want our children to have a joyful and experiential learning.

HAPPY HOLIDAYS!

With Best Wishes

# LANGUAGE SKILL



Imagine you have a pet animal.Draw its picture and write few lines about it .Do in the given format.



#### My favourite Pet

Draw picture of the pet

Name of my pet animal

The above work is to be done on A4 size sheet.

#### **Nouns (Naming Words)**

- 1. Colour the box Red if it is the name of a person.
- 2. Colour the box Blue if it is the name of a thing.
- 3. Colour the box —Yellow if it is the name of a place.
- 4.Colour the box Pink if it is the name of an animal.

mother	school	dog	flower
bee	driver	tree	cow
cake	monkey	den	boy
pilot	farm	yak	home
class	thief	<b>Z</b> 00	ring
lion	crow	pen	jungle
water	lake	sheep	teacher
king	sack	wolf	bus



### WORKHEET

## Rewrite the following sentences using correct punctuation.

1. rahul has a dog
.Ans
2. shelly lives in a big house
Ans
3. which team do you support in cricket
Ans
4. why have you not finished your home work
Ans
5. i like reading story books
Ans
6. my mother cooks delicious food for me
Ans
7. is it raining outside
Ans

#### UNSEEN PASSAGE

Q.1. Read the passage carefully and answer the questions that follow.

Aarti is Manu's best friend. She is getting ready to go to Manu's birthday party in the evening. She bought a big book of stories as a birthday gift for Manu. Aarti wants to wrap it in red colour paper. She knows that red is Manu's favourite colour. She can't find any red paper. Aarti is sad. Looking at Aarti's sad face her mother told her to wrap the gift in her red scarf! Aarti was delighted.



ı.	Ansv	ver	in	one	W	rd.
	10000		ene	627	1920	0.00

father -

a.	Who is Manu's best friend?
٥.	Where is Aarti going in the evening?
	What gift Aarti has for Manu?
l.	Which is Manu's favourite colour?
ļ. :	From the passage find the opposite gender of the given noun

#### गतिविधि - आसमान गिरा भागो

एक दिन की बात है। खरगोश नारियल के पेड़ के नीचे सो रहा था। तभी पेड़ से नारियल गिरा। खरगोश की नींद खुली वह बोला- आसमान गिरा भागो। भागते-भागते उसको हिरण मिला। हिरण ने पूछा- क्या हुआ खरगोश कहाँ भाग रहे हो? खरगोश बोला- आसमान गिरा भागो। अब खरगोश और हिरण भागने लगे। फिर उन्हें लोमड़ी मिली। लोमड़ी ने पूछा- कहाँ और क्यों भाग रहे हो? खरगोश बोला- आसमान गिरा भागो। अब खरगोश, हिरण और लोमड़ी भाग रहे थे, तभी उन्हें शेर मिला। शेर ने पूछा- क्यों भाग रहे हो? खरगोश बोला- आसमान गिरा भागो। शेर ने पूछा- कहाँ? चलकर बताओ। खरगोश, हिरण, लोमड़ी और शेर को नारियल के पेड़ के पास, जहाँ खरगोश सो रहा था वहाँ ले गया। वहाँ पर नारियल गिरा हुआ था।











कहानी याद करने के बाद A4 साइज शीट पर चित्र बनाकर कहानी लिखें।

#### SUBJECT - HINDI

Topic: अपठित गद्यांश

NAME: DATE:	
-------------	--

नीचे दिए गए गद्यांशों को पढ़कर सहायक शन्दों की सहायता से खाली स्थान में उत्तर लिखिए और चित्र में रंग भरिए :-

> टोकरी दूध सफ़ेद गेंद बिल्ली



एक दिन रीना को पार्क में एव	<b>ह १ मिली । विल्ली</b>
के बाल २ रंग वं	के थे। रीना ने बिल्ली को एक टोकरी
में रखा। विल्ली ३	में ही सोती थी। रीना ने विल्ली
का नाम लूसी रखा । वह रोज़ उसे	नहलाती और ४
पिलाती थी। लूसी को मछली और	चावल खाना बहुत पसंद था । शाम
को वह पार्क में जाती और ५	से खेलती।

## लिंग

शब्द के जिस रूप से उनके पुरुष या स्त्री होने का पता चले , व्याकरण में लिंग कहते है।

लिंग के दो भेद होते हैं : पुल्लिंग और स्त्रीलिंग

पुल्लिंग	स्त्रीलिंग
<b>O</b>	
लड़का	लड़की
THE STATE OF THE S	
बैल	गाय

## निम्नलिखित शब्दों के लिंग बदलिए:

बंदर	 शेर	
राजा	 औरत	
बकरी	 मुर्गी	***********

## निम्नलिखित शब्दों के विलोम शब्द लिखिए -

ऊपर	Х	
आगे	Χ	
दुखी	Χ	
अच्छा	Χ	
सच	Χ	
गन्दा	Χ	
दिन	Χ	
जीत	Χ	
हल्का	Χ	
सूखा	Χ	
बड़ा	Χ	
आसमान	Х	
		Contract of the Contract of th

- 10 पृष्ट सुलेख लिखो ।
- अ से औ की मात्रा तक के 5-5 शब्द लिखो ।
- कागज ओर लकड़ी का उपयोग करके एक पतंग बनाओ ।
- अपने आसपास के 10 संज्ञा शब्द लिखो ।
- अपने दैनिक जीवन में करने वाले 10 काम वाले शब्द लिखो ।

# COGNITIVE SKILL



#### Spelling Numbers up to 1,000

	77: 1170:	151 EV	
Name:		Class:	
N	/rite the followin	g numbers in words	
	987 ]		
	562		
	345		
	112		
	905		
	733		
	225		
	115		



START

### Skip Counting by 2's

## Hop and fill-in the missing numbers.

1.	123 START	125	127				
2.	171 START	173	175				
3.	301 START	303	305				
4.	<b>751</b> START	753	755				
5.	653 START	655	657				
6.	983 START	985	987				
7.	805 START	807	809				
8.	425	427	429				

	Write t	he Corre	ect Comparison Sy	mbol (	>, < or	= ) in Ea	ach Box
1)	122		197	11)	177		963
2)	765		260	12)	743		144
3)	430		474	13)	809		198
4)	229		284	14)	585		464
5)	432		159	15)	107		780
6)	343		379	16)	143		614
7)	548		618	17)	222		933
8)	793		723	18)	900		845
9)	810		462	19)	198		114
10)	368		679	20)	435		473

	nber up to 101 - er comes before	
_ 240	123	449
402	417	152
_ 296	405	219_
350	119	452
391	477	375
396	312	476_
108	214	479_
439	209	102 _

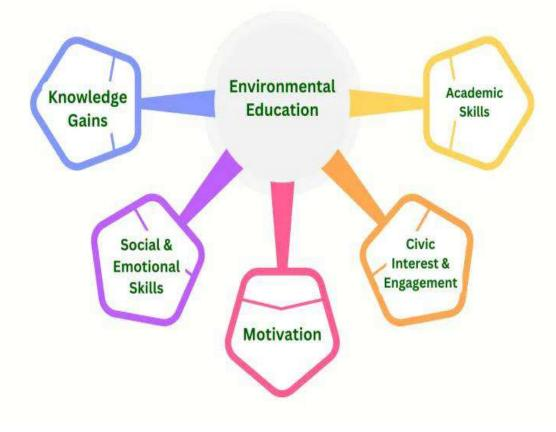
Make a number cone of any three digit number. Write the number in 4 different ways. (See the picture for reference)



Do the above activity on A4 size sheet.

## ENVIRONMENTAL SKILLS

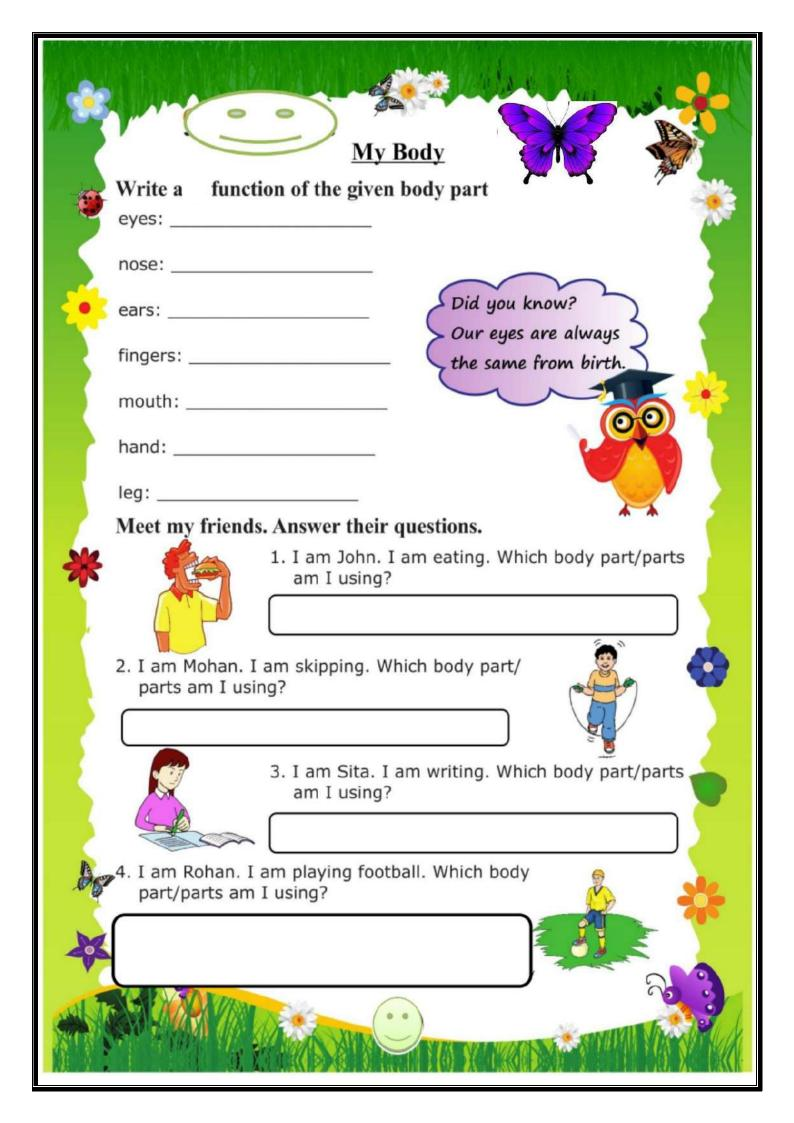
**Need and Importance of Environmental Education** 



	GOOD HABITS
A. Fill in the b	lanks with the help of the given pictures.
Cut your >	once a week.
	your teeth twice a day.
Take a	every day
Clean your	with a clean handkerchief.
Do	daily.
Always drink cl	ean 🗓
Wash your	before and after meals
Comb your	properly.
Wash O	and (4)
before eating	

# Take a Peek

to Brush Your Teeth
You need to brush your teeth every day.  Put some water and toothpaste on your toothbrush. Then brush your teeth by moving the toothbrush back and forth and up and down. Brush your front teeth. Brush your bottom teeth. Brush your molars. Brush your tongue. Brush your teeth for two minutes.
do you need to brush your teeth?
ou put on your toothbrush?



## HEALTHY ACTIVITY FRUIT PLATTER

Visit the nearby market with your mother and pick the fresh seasonal fruits. Wash all fruits and then slice or cut them with your mother's help.

Arrange them in a platter nicely.

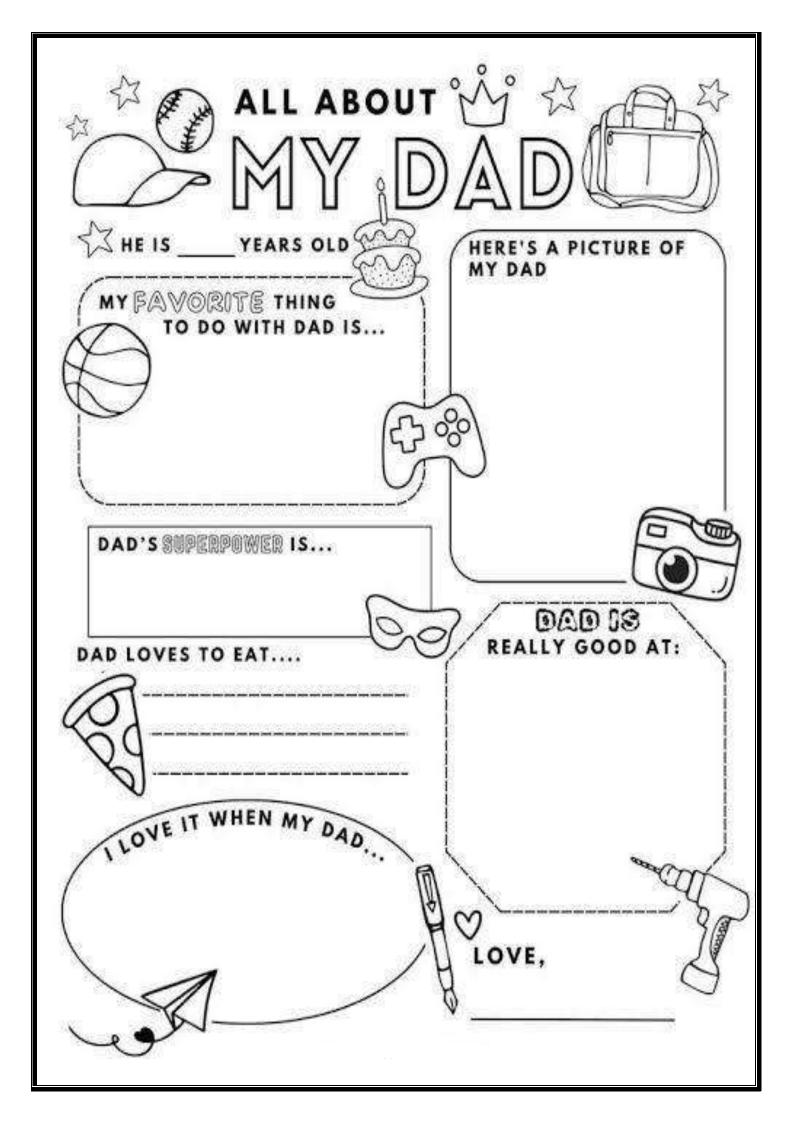
Create a pattern with the fruits or you can give it a shape of butterfly or flower.


Click a picture of this platter along with yourself and paste it on coloured A4 size sheet.





Sunday, June 15th





### SUMMER HEALTH TIPS



Keep curtains closed till noon to avoid direct heat





Wear cotton & loose fitting clothes